



SAP Ariba 

機能の概要

使用中のエンゲージメント申請を変更するための変更申請

Riddhi Kumar, SAP Ariba
一般提供予定: 2020 年 5 月

CONFIDENTIAL

機能の概要

導入の難易度
対象エリア

やや複雑
グローバル

説明: 使用中のエンゲージメント申請を変更するための変更申請

今までの課題

エンゲージメント申請が完全に承認されて、サプライヤとのエンゲージメントが進行中になった後に、さまざまな要因で使用中のエンゲージメントの編集が必要になることがあります。これまでは、エンゲージメント申請が完全に承認された後に変更を行うことはできませんでした。

ユーザーは、こうした状況に陥った場合に、完了したエンゲージメント申請に対して変更申請を提出する機能を必要としています。

また、申請する変更の種類（重要/軽微）がシステムで認識されるようにしたり、システムに追加される前に同意が必要な変更についての確認/承認フローを設定したりする機能も必要です。

対象ソリューション

SAP Ariba Supplier Risk

SAP Ariba で問題解決

この機能を導入すると、権限を持つユーザーが使用中のエンゲージメント申請を変更できるようになります。プロジェクトオーナーまたはガバナンス分析担当者は、有効なエンゲージメント申請を修正することができます。最終承認がすでに完了しているエンゲージメント申請は使用中とみなされます。使用中のエンゲージメント申請は、すでにサプライヤとの実際のエンゲージメントの管理に使用されているため、変更するには特定のワークフローが必要となります。

関連情報

該当ソリューションを使用しているすべてのお客様は、この機能を直ちにご利用いただけますが、**お客様の側で有効化の手順を実行していただく必要があります。**

主なメリット

ユーザーが、エンゲージメントリスクプロジェクトのライフサイクル中に発生した変更を管理および追跡できるようになります。権限を持っているユーザーは、サプライヤ取引関係の変更に対応するためにエンゲージ申請を更新することができます。この処理が必要になるケースとしては、追加サービスのためにサプライヤとの関係を確立する場合、サプライヤがサービスを提供する地域を追加した場合、関連する部門が別のサプライヤと連携する決定を下した場合、サプライヤが特定のサービスに対して不採用になった場合などが考えられます。

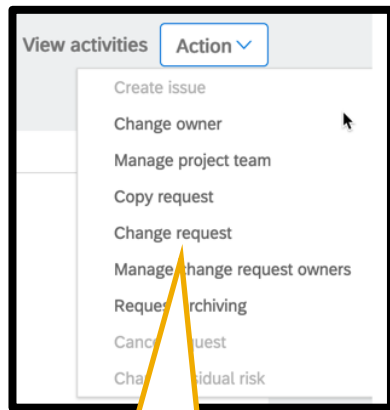
前提条件と制限事項

- エンゲージメント申請テンプレートで、2 つの新しいフェーズと 1 つの新しいチームを設定する必要があります。
- 変更申請を使用してサプライヤを変更することはできません。

機能の概要

説明: 使用中のエンゲージメント申請を変更するための変更申請

完了したエンゲージメントに対して変更申請を作成する方法



1 - [処理] メニューで [変更申請] をクリックします。

Confirm Change Request

Proceeding with this action will create a change request for this engagement request. Do you wish to continue?

- The change request may require additional tasks and approvals, depending on the proposed changes to the engagement request.
- Final approval of the change request will trigger creation of a new version of the live engagement request.

1983 Characters Remaining

I have my reasons

Optional: Select the user on behalf of whom this change request is being created

Name	Email	Username	Select
Nitin Laud	nitin.laud@sap.com	testuser2	Select
Alison	alison.o-neil@sap.com	aoneil	Select
da110517bmanager	devnull@devmail.ariba.com	da110517bmanager	Select
Nitin Laud	nitin.laud@sap.com	testuser4	Select
ru110517bmanager	devnull@devmail.ariba.com	ru110517bmanager	Select

First < > Last Viewing: 1/24

OK Cancel

2 - 変更を申請する理由を追加します。

3 - 任意で、「代理」ユーザーを選択します。

4 - 必要に応じて、ウィザードを使用して申請の事業の詳細と固有リスクのスクリーニング用質問を変更します。

機能の概要

説明: 使用中のエンゲージメント申請を変更するための変更申請

完了したエンゲージメントに対して変更申請を作成する方法

5 - 変更を確認して申請を提出します。

Business details and inherent risk screening		
ENGAGEMENT REQUEST FILTERS QUESTIONNAIRE (SHA 12NOV19 REFRESH_CHROME1_CHANGED)		
	ORIGINAL	CURRENT
1 Title	sha 12nov19 refresh_chrome1	sha 12nov19 refresh_chrome1_changed
2 Commodity	Data base reporting software	Data base reporting software
3 Region		
4 Department	Finance	Finance
5 Add or change text to retrigger initial approval during an edit.		
6 Supplier type question		
7 ARI-6512 Multiple lines wrap		changed

6 - 変更申請のドラフトを保存すると、後で提出することができます。

7 - また、[変更のキャンセル] を使用してウィザードからキャンセルすることもできます。この場合、進行状況は保存されません。

機能の概要

説明: 使用中のエンゲージメント申請を変更するための変更申請

完了したエンゲージメントに対して変更申請を作成する方法

Processing Change Request

Processing time depends on the number and complexity of changes.

- ✓ Retrieving current Engagement Request
- ✓ Determining significance of the changes requested.
Note: the changes made do not require approval
- ✓ Finalizing and updating changes to the current submitted Engagement Request.

Please do not refresh the page during this process. Doing so may interrupt important updates.

OK

8 - 変更の重要度が決定されます。提出した変更について承認が必要な場合は、ユーザーに通知されます。

Processing time depends on the number and complexity of changes.

- ✓ Retrieving current Engagement Request
- ✓ Determining significance of the changes requested.
Note: the change request will require approval
- ✓ Finalizing and updating changes to the current submitted Engagement Request.

Please do not refresh the page during this process. Doing so may interrupt important updates.

OK

Tasks (9)

Pending tasks (1) Completed tasks (8) Withdrawn Tasks (3)

Name	Action by	Start date	Due date	
Change Request initial approval task	Project Owner	Dec 4, 2019		Approve / Deny

9 - 必要に応じて追加のタスクを実行します。

機能の概要

説明: 使用中のエンゲージメント申請を変更するための変更申請

完了したエンゲージメントに対して変更申請を作成する方法

Engagement Summary		
Commodity	Region	Business Unit
Data base reporting software	All	Finance
Requester	Requested on	Owner
sharadaall	Nov 13, 2019	riddhi_GA
Status	Live Engagement Request Version	
Completed	3	
	View history	

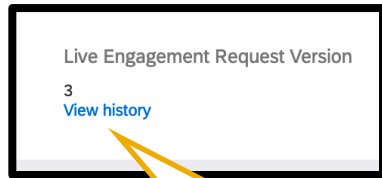
10 - 追加タスクを 1 つ完了することにより、使用中のエンゲージメント申請のバージョンが 1 つ上がります。

11 - このエンゲージメント申請に対して行われた処理の一覧を確認するには、[履歴の表示] をクリックします。

機能の概要

説明: 使用中のエンゲージメント申請を変更するための変更申請

エンゲージメントに対する処理の履歴を表示する方法



1 - [履歴の表示] をクリックします。

2 - 古いバージョンをクリックして詳細を表示します。

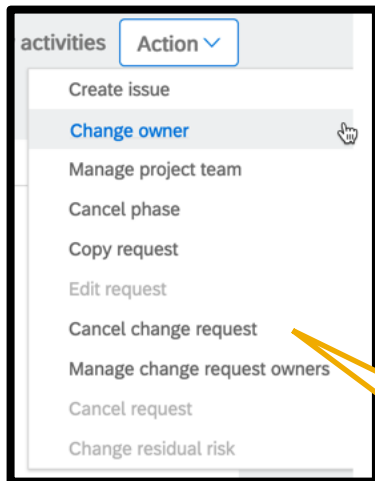
	Activity ▾	Version ▾	Start date ▾	End Date ▾	User ▾	Status ▾	
<input checked="" type="checkbox"/>	Engagement change request	3	Dec 4, 2019	Dec 4, 2019	riddhi_GA	Change request completed	Compare
<input type="checkbox"/>	Engagement change request	2	Dec 4, 2019	Dec 4, 2019	riddhi_GA	Change request completed	
<input type="checkbox"/>	Engagement archived	1	Nov 22, 2019	Nov 22, 2019	ko110517b	Archive request canceled	
<input type="checkbox"/>	Engagement completed	1	Nov 22, 2019	Nov 22, 2019	ko110517b	Engagement completed	
4 items ← 1 →							
Please choose 1 to compare with current engagement request or choose two change request history to compare.							
Please click on compare button to see results							

3 - 変更申請を 1 つ選択して現在使用中のバージョンと比較するか、2 つの変更申請を選択して相互に比較します。

機能の概要

説明: 使用中のエンゲージメント申請を変更するための変更申請

有効な変更申請をキャンセルする方法



1 - [変更申請のキャンセル] をクリックします。

A screenshot of a dialog box titled 'Confirm Cancel Change Request'. It contains a 'Select the reason:' dropdown menu with 'Created in error' selected. Below this is a text area labeled 'Additional information:' with a character count '1989 Characters Remaining' and the placeholder text 'for reasons'. At the bottom, there is a message: 'Proceeding with this action will cancel and revert the current change request for this engagement. Do you wish to continue?' and two buttons: 'OK' and 'Cancel'.

2 - 理由を選択してメモを追加し、[OK] をクリックします。

機能の概要

説明: 使用中のエンゲージメント申請を変更するための変更申請

変更申請を作成する機能を有効化する方法

機能の切り替え: ARI-6530

パラメータ: Application.SR.Engagement.AllowChangeRequest

1 - 機能の切り替えとパラメータを有効にします。

▼ ⇄ Change Request Initial Approval Phase ▼		Project Owner	(none)
🕒 Approval for Inherent Risk Screening Questions * ▼	Inherent Risk Screening Questions ▼	Project Owner	(none)
▼ ⇄ Change Request Final Approval Phase ▼		Project Owner	(none)
🕒 Approval for Supplier Risk Engagement Project Template * ▼	Supplier Risk Engagement Project Template ▼	Project Owner	(none)

2 - [タスク] タブのテンプレートで 2 つの新しいフェーズを作成します。これらのフェーズの承認タスクは、それぞれフェーズ 1 およびフェーズ 5 に準ずる必要があります。

Team Members		
Group ↑	Members	Conditions
Change Request Owners	Joan Smith, sharada, Peter01, yhart	(none)
DecisionMaker	sharada, Peter01, yhart, yhartA	(none)

3 - [チーム] タブで、「変更申請オーナー」という名前の新しいチームを作成します。チームに対して初期設定で数人のユーザーを指定することも、空白のままにしておくこともできます。

To be eligible for change requests, this engagement risk assessment project must be based on a template version that defines a change request initial approval task.

To be eligible for change requests, this engagement risk assessment project must be based on a template version that defines a change request final approval task.

To be eligible for change requests, this engagement risk assessment project must be based on a template version that defines a change request owners project group.

OK

手順 2 と手順 3 のいずれかを省略した場合、エンゲージメント申請に関する変更申請を作成しようとする、このような通知が表示されます。