

Ariba Network – Cuenta Ligera

Pantalla de Inicio Cuenta Ligera




Iniciando sesión en Ariba Network Cuenta Ligera

- Los usuarios pueden ingresar a la cuenta de Ariba Network para modificar configuraciones y revisar el dashboard para monitorear las Ordenes de Compra
- Diríjase al enlace: supplier.ariba.com para ingresar a su cuenta

Inicio de sesión de proveedor

Ha olvidado el nombre de usuario o la contraseña

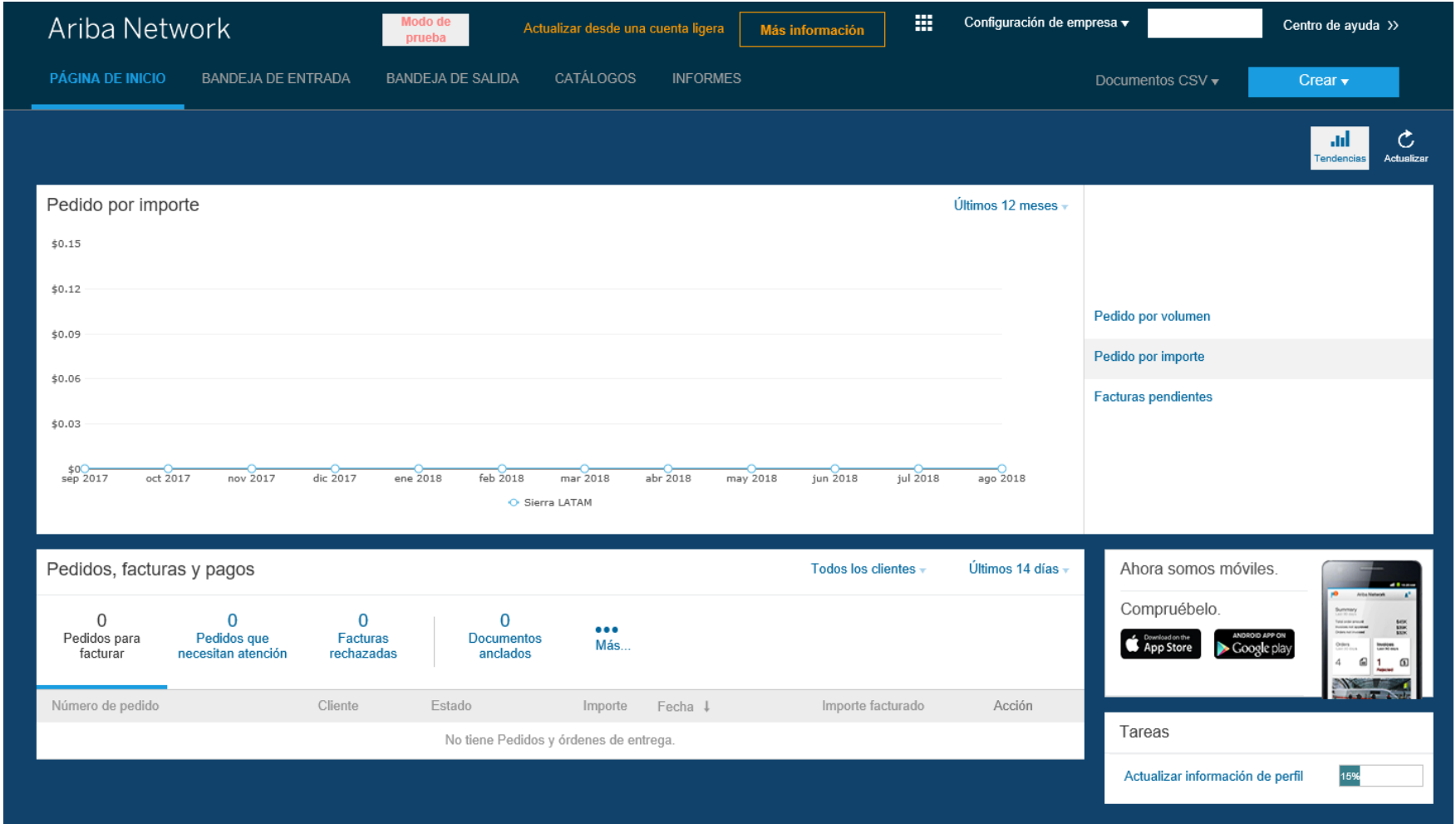
20% off Ariba Discovery Advantage



Join Ariba Discovery Advantage now to get unlimited responses to proven, qualified leads from buyers in an active buying cycle. One deal can pay for your subscription! Use code SRCBNR2017 to receive 20% off.

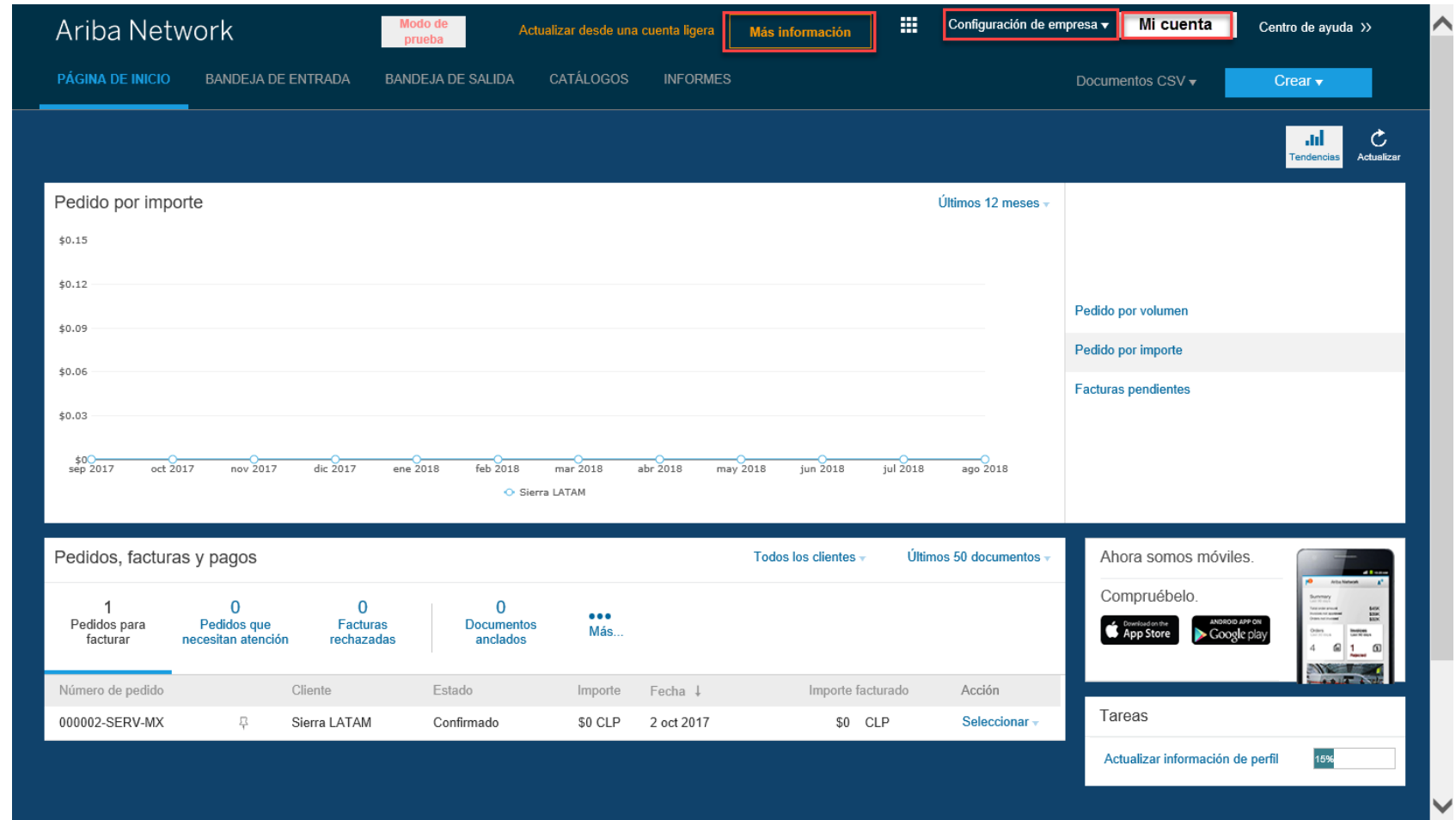
Iniciando sesión en Ariba Network Cuenta Ligera

- Luego de ingresar sus credenciales, encontrará la pantalla de inicio



Pantalla de Inicio Ariba Network

- En la pantalla de inicio, se puede monitorear las Ordenes de Compra y Facturas. También se puede enviar una copia de los documentos a su correo electrónico (detalle más adelante).
- El menú de **“Configuraciones de Empresa”** y **“Mi cuenta”** le permite modificar el perfil de su empresa y su usuario
- Haga clic en **“Más información”** para empezar a utilizar una cuenta Ariba Network de uso completo.



Pantalla de Inicio Ariba Network

- En la pantalla de inicio, usted puede monitorear las Ordenes de Compra y Facturas utilizando el Dashboard .
- Utilice los títulos para ver el estatus de distintos tipos de documentos

The screenshot shows the Ariba Network dashboard interface. At the top, there's a header with 'Ariba Network', a 'Modo de prueba' button, and links for 'Actualizar desde una cuenta ligera' and 'Más información'. Below this is a navigation bar with 'PÁGINA DE INICIO', 'BANDEJA DE ENTRADA', 'BANDEJA DE SALIDA', 'CATÁLOGOS', and 'INFORMES'. On the right, there are links for 'Configuración de empresa', 'Documentos CSV', and a 'Crear' button.

The main content area is titled 'Pedidos, facturas y pagos'. It features a summary section with four cards: '1 Pedidos para facturar', '0 Pedidos que necesitan atención', '0 Facturas rechazadas', and '0 Documentos anclados'. A red box highlights the first three cards, with an annotation: 'Monitoree los pedidos y otros documentos haciendo clic en el área que corresponda'. A red arrow points from the 'Más...' button to a dropdown menu that lists various document types: 'Nuevas ofertas de pronto ...', 'Facturas pendientes de pago', 'Facturas pendientes de ap...', 'Nuevos pedidos de compra', 'Pagos que requieren atención', 'Pagos recibidos', 'Documentos anclados', 'Pedidos para confirmar', 'Pedidos para expedir', 'Pedidos con líneas de ser...', and 'Hojas de entrada de servi...'. A red box highlights the 'Pedidos para expedir' card, with an annotation: 'Seleccione otro tipo de documentos para agregarlos al tablero inicial'. Another red box highlights the 'Más...' button, with an annotation: 'Haga clic en "Más" para ver otros tipos de documentos'. A red box highlights the 'Gestionar fichas predeterminadas' link, with an annotation: 'Defina los 3 tipos de documento por defecto que desea en su tablero inicial'.

Below the summary section, there's a table with columns 'Número de pedido', 'Cliente', and 'Estado'. The first row shows '000002-SERV-MX', 'Sierra LATAM', and 'Confirmado'. A red arrow points from the 'Pedidos para facturar' card to this table, with an annotation: 'Monitoree los pedidos y otros documentos haciendo clic en el área que corresponda'.

On the right side, there's a section titled 'Ahora somos móviles.' with 'Compruébelo.' and links to the App Store and Google Play. Below this is a 'Actualizar' button and a 'Tendencias' chart.

At the bottom, there's a footer with 'SAP Ariba', 'Marlene Cedillo', and 'Declaración de privacidad de SAP Ariba'.

Pantalla de Inicio Ariba Network

- En el dashboard usted puede monitorear los últimos 50 documentos enviados/recibidos o documentos enviados/recibidos en los últimos 31 días.
- Usted también puede filtrar por cliente.

The screenshot shows the SAP Ariba Network dashboard. At the top, there's a header with 'Ariba Network' and navigation links like 'Actualizar desde una cuenta ligera', 'Más información', 'Configuración de empresa', and 'Centro de ayuda'. Below this is a secondary navigation bar with 'PÁGINA DE INICIO', 'BANDEJA DE ENTRADA', 'BANDEJA DE SALIDA', 'CATÁLOGOS', 'INFORMES', 'Documentos CSV', and a 'Crear' button.

The main content area features a 'Pedidos, facturas y pagos' section. It includes a 'Filtre documentos por cliente' dropdown menu (highlighted with a red box) which is currently set to 'Todos los clientes'. A red arrow points from this dropdown to a 'Últimos 50 documentos' dropdown menu (also highlighted with a red box). This menu is open, showing options: 'Últimas 24 horas', 'Últimos 7 días', 'Últimos 14 días', 'Últimos 31 días', and 'Últimos 50 documentos' (which is selected with a checkmark). A red arrow points from a text box at the bottom to the 'Últimos 50 documentos' option.

The text box at the bottom says: 'Busque documentos enviados o recibidos según distintos criterios de fecha, o los últimos 50 por gestionar'.

Below the filters, there's a table with columns: 'Número de pedido', 'Cliente', 'Estado', 'Importe', 'Fecha', and 'Importe fact'. The first row shows: '000002-SERV-MX', a client icon, 'Confirmado', '\$0 CLP', '2 oct 2017', and '\$0 CLP'. There's a 'Seleccionar' button next to the last row.

On the right side, there's a 'Tareas' section with 'Actualizar información de perfil' (15% complete) and a 'Compruébelo' section with 'Ahora somos móviles.' and app download links for 'App Store' and 'Google play'.

At the bottom left, there's a footer with 'SAP Ariba' logo and contact information: 'Marlene Cedillo (m.cedilloKOF@sap.com) | KOF-test LA | AN01250507941-T'.

Re-enviando Ordenes de Compra Perdidas o Eliminadas

- Su cliente puede enviarle la Orden de Compra al correo electrónico original que recibió el documento.
- En el Dashboard de Cuenta Ligera haga clic en **“Seleccionar”** y luego **“Envíeme una copia para realizar alguna acción”**

The screenshot shows the Ariba Network dashboard. At the top, there's a header with 'Ariba Network' and navigation links like 'Actualizar desde una cuenta ligera', 'Más información', 'Configuración de empresa', 'Marlene Cedillo', and 'Centro de ayuda'. Below this is a secondary navigation bar with 'PÁGINA DE INICIO', 'BANDEJA DE ENTRADA', 'BANDEJA DE SALIDA', 'CATÁLOGOS', 'INFORMES', 'Documentos CSV', and a 'Crear' button.

The main content area is titled 'Pedidos, facturas y pagos'. It features a summary section with four cards: '1 Pedidos para facturar', '0 Pedidos que necesitan atención', '0 Facturas rechazadas', and '0 Documentos anclados'. Below this is a table with columns: 'Número de pedido', 'Cliente', 'Estado', 'Importe', 'Fecha', 'Importe facturado', and 'Acción'.

The table contains one row with the following data: '000002-SERV-MX', 'Sierra LATAM', 'Confirmado', '\$0 CLP', '2 oct 2017', '\$0 CLP'. The 'Acción' column for this row has a dropdown menu labeled 'Seleccionar'. A red arrow points to this dropdown, and a red box highlights the option 'Envíeme una copia para realizar alguna acción'.

On the right side of the dashboard, there's a section titled 'Ahora somos móviles. Compruébelo.' with links to download the app on the App Store and Google Play. Below this is a 'Tareas' section with a progress bar.

© 2018 SAP SE or an SAP affiliate company. All rights reserved.

No part of this publication may be reproduced or transmitted in any form or for any purpose without the express permission of SAP SE or an SAP affiliate company.

SAP and other SAP products and services mentioned herein as well as their respective logos are trademarks or registered trademarks of SAP SE (or an SAP affiliate company) in Germany and other countries. Please see <http://global12.sap.com/corporate-en/legal/copyright/index.epx> for additional trademark information and notices.

Some software products marketed by SAP SE and its distributors contain proprietary software components of other software vendors.

National product specifications may vary.

These materials are provided by SAP SE or an SAP affiliate company for informational purposes only, without representation or warranty of any kind, and SAP SE or its affiliated companies shall not be liable for errors or omissions with respect to the materials. The only warranties for SAP SE or SAP affiliate company products and services are those that are set forth in the express warranty statements accompanying such products and services, if any. Nothing herein should be construed as constituting an additional warranty.

In particular, SAP SE or its affiliated companies have no obligation to pursue any course of business outlined in this document or any related presentation, or to develop or release any functionality mentioned therein. This document, or any related presentation, and SAP SE's or its affiliated companies' strategy and possible future developments, products, and/or platform directions and functionality are all subject to change and may be changed by SAP SE or its affiliated companies at any time for any reason without notice. The information in this document is not a commitment, promise, or legal obligation to deliver any material, code, or functionality. All forward-looking statements are subject to various risks and uncertainties that could cause actual results to differ materially from expectations. Readers are cautioned not to place undue reliance on these forward-looking statements, which speak only as of their dates, and they should not be relied upon in making purchasing decisions.