



SAP Ariba 

機能の概要

ユーザー定義のキー数値の編集とサプライヤが所有するインベントリの更新

Sourabh Kothari, SAP Ariba
一般提供予定: 2018 年 12 月

CONFIDENTIAL

機能の概要

実装の難易度
関連する地域



ロータッチ/容易
グローバル

新機能: ユーザー定義のキー数値の編集とサプライヤが所有するインベントリの更新

お客様の課題

現在、お客様はキー数値を設定できますが、サプライヤが UI でデータを入力する際にキー数値を編集することはサポートされていません。

SAP Ariba でこの課題に対応

- この機能は、お客様が計画コラボレーション UI または Excel を使用してサプライヤからの更新が取得されるようにユーザー定義のキー数値を定義する際に役立ちます。
- サプライヤは予測の種類ドキュメントでバイヤーと共有するインベントリの手持ち在庫を更新することもできます。

実現される主なメリット

- この機能によって、お客様が UI または Excel を使用してユーザー定義のキー数値を定義し、サプライヤからの入力を取得する機能がより柔軟になり、より強化されます。
- 1 つのビュー用に作成されたキー数値を複数のビューで使用できます。
- バイヤーは予測プロセス中にサプライヤのインベントリを表示し、必要な更新をトリガできるようになりました。

ソリューション領域

予測/在庫アドオンが組み込まれた SAP Ariba Supply Chain Collaboration

実装に関する情報

この機能は、該当ソリューションを使用しているすべてのお客様に対して自動的に有効になり、お客様が設定する必要があります。

前提条件および制限事項

なし

機能の概要

新機能: ユーザー定義のキー数値の編集とサプライヤが所有するインベントリの更新

バイヤーのユーザーインターフェイスに関する変更

- [計画] → [計画コラボレーション] → [設定] → [管理] ビューページでは、ソースサプライヤが選択されていると、この機能によって、[予測] ビューまたは [サプライヤ管理在庫] ビューの [編集] ビューページに [サプライヤによる編集を許可] サブオプションが追加されます。
- この機能を使用すると、プルダウンリストに表示されるユーザー定義のキー数値を他の計画ビューで選択することもできます。
- サプライヤが [手持ち在庫] 状況値を更新し、表示される [手持ち在庫] ポップアップで数量を変更すると、変更された数量をバイヤー側で更新するために製品補充がバイヤーに送信されます。

New key figure

Key figure display name*

SubcontractStock

Configuration ID*

CUST_SUBCONTRACTSTOCK

Description

Source*

☐ Buyer

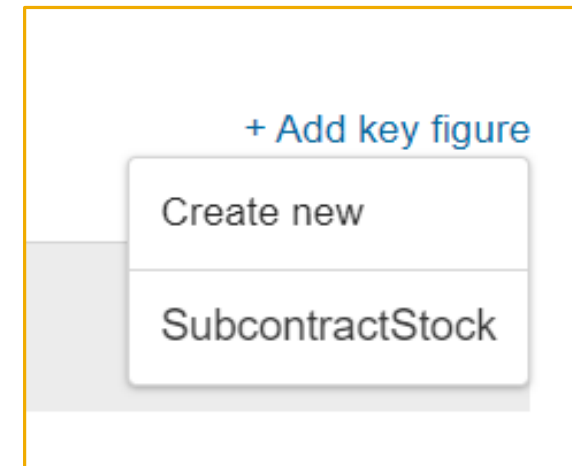
☒ Supplier

☒ Allow suppliers to edit

Expression*

Cancel

Add





機能の概要

新機能: ユーザー定義のキー数値の編集とサプライヤが所有するインベントリの更新

サプライヤのユーザーインターフェイスに関する変更

[予測] ビューまたは [サプライヤ管理在庫] ビューのユーザー定義のキー数値に [サプライヤによる編集を許可] が設定されている場合は、[計画コラボレーション] 詳細ページのキー数値名の横に編集アイコンが表示されます。サプライヤは編集アイコンをクリックして、そのユーザー定義のキー数値の数量を変更できます。

計画予測ページでは、この機能によって、[上方予測] キー数値に編集アイコンが追加されます。サプライヤは編集アイコンをクリックして、そのキー数値の数量を変更できます。

Previous forecast commit				
Upside forecast				
Firmed orders				
Priority				
Order received				
SubcontractStock				

Refresh data

Copy forecast to commit

機能の概要

新機能: ユーザー定義のキー数値の編集とサプライヤが所有するインベントリの更新

サプライヤのユーザーインターフェイスに関する変更

[計画コラボレーション] ページの予測の種類ドキュメントでは、サプライヤが [手持ち在庫] 状況列の値をクリックして、手持ち在庫を形成する数量の種類の詳細を示すポップアップを表示できます。そのポップアップの編集ボタンをクリックすると、数量の種類ごとに編集可能なフィールドが表示されます。

Stock on hand

0 (EA)

Category	Buyer own	Supplier own
Unrestricted		
Quality		
Blocked		
Special stock		
Stock in transit		
Subcontracting		
Consignment		
Unrestricted		
Blocked		
Quality		

Save

Cancel